

Benutzerinfo Registrierung und erste Anmeldung

Zielgruppe: Wildtierportal-Nutzer

Autoren & Ansprechpartner:

David Nicolai Althaus / Wildtierportal-Support (support@wildtierportal-bw.de)

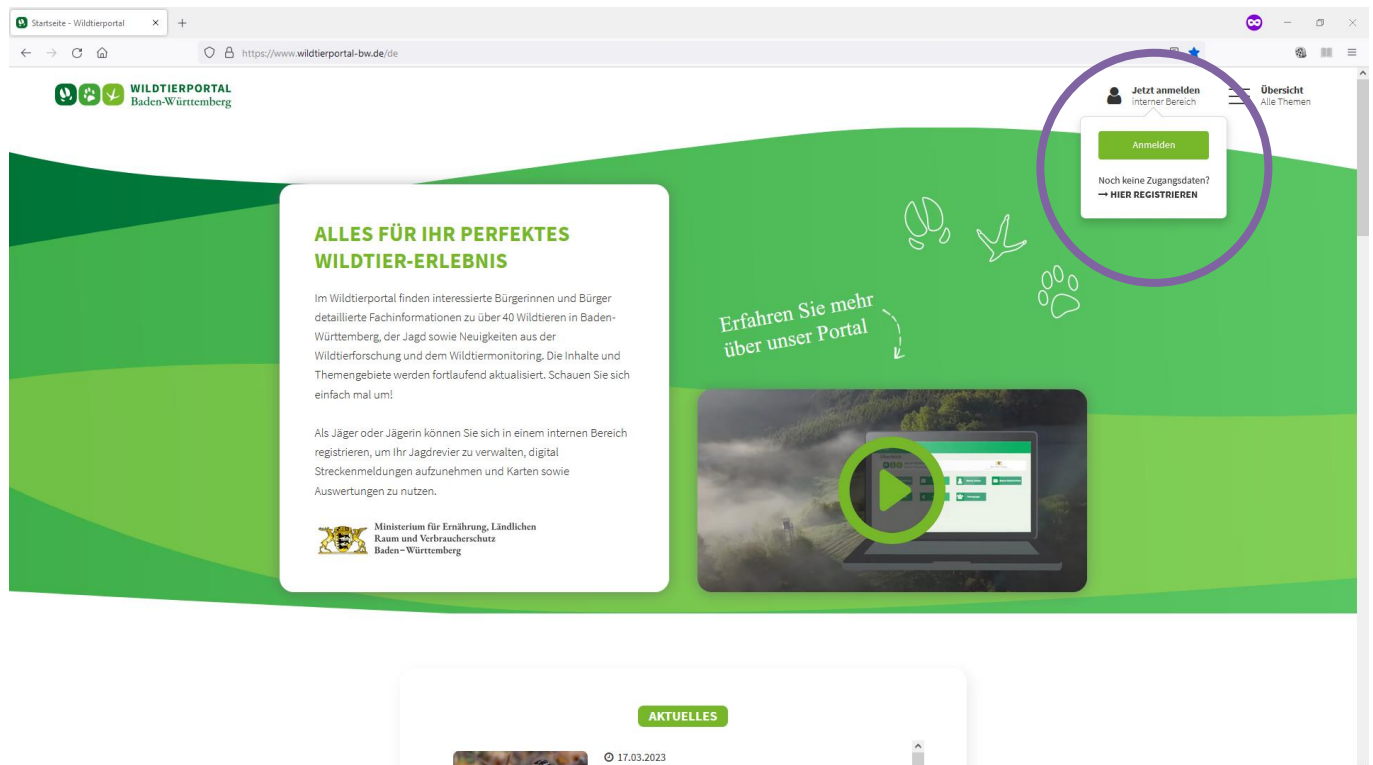
Bitte beachten Sie, dass diese und weitere Anleitungen regelmäßig aktualisiert wird. Die jeweils neusten Versionen finden Sie unter:

<https://www.wildtierportal-bw.de/de/p/kontakt-und-ubersicht/videotutorials-1202.html>


Zur Registrierung und Anmeldung Gehen Sie auf <https://www.wildtierportal-bw.de>

1 Angabe E-Mail-Adresse und Festlegung Nutzername und Passwort:

Aufrufen Startseite und Klicken „HIER REGISTRIEREN“



E-Mail-Adresse eintragen und Nutzernamen definieren – bitte achten Sie auf Schreibfehler:




The screenshot shows the registration page of the Wildtierportal Baden-Württemberg. The browser address bar shows <https://idp.wildtierportal-bw.de/de/user/register>. The page has a green header with the portal logo and the text 'WILDTIERPORTAL Baden-Württemberg'. Below the header, there is a registration form titled 'REGISTRIEREN SIE SICH'. The form contains the following fields and elements:

- A green banner at the top of the form area with the text 'Erstellen Sie jetzt, in wenigen Schritten, Ihren persönlichen Wildtierportal Account'.
- A text input field for 'Ihre E-Mail-Adresse' containing 'althaus.lg+Demo1@gmail.com'.
- A second text input field for 'Ihre E-Mail-Adresse wiederholen' also containing 'althaus.lg+Demo1@gmail.com'.
- A text input field for 'Wählen Sie einen Nutzernamen' containing 'Demo1'.
- A checkbox labeled 'Einwilligung zur Datenverarbeitung' which is checked. Below it, small text reads: 'Ich stimme der Verarbeitung meiner persönlichen Daten zu. Für weitere Informationen lesen Sie unsere Datenschutzerklärung.'
- A green button labeled 'Jetzt registrieren'.
- A red 'Hinweis' (Note) icon followed by text: 'Wählen Sie bitte einen Nutzernamen **ohne** Umlaute, Leerzeichen oder Sonderzeichen. (Bsp. MaxMustermann76)'.

To the right of the form, there is a grey box titled 'SIE HABEN BEREITS EINEN ACCOUNT?' with a grey button labeled 'Anmelden'. A handwritten note 'SIE SIND SCHON REGISTRIERT?' with an arrow points to this section. At the bottom of the page, there is a footer with 'Wildtierportal Baden-Württemberg © 2023' and a navigation menu: 'Impressum Datenschutz FAQ Hilfe Kontakt'.

Nach Klicken auf „Jetzt registrieren“ kommt man auf folgende Seite:

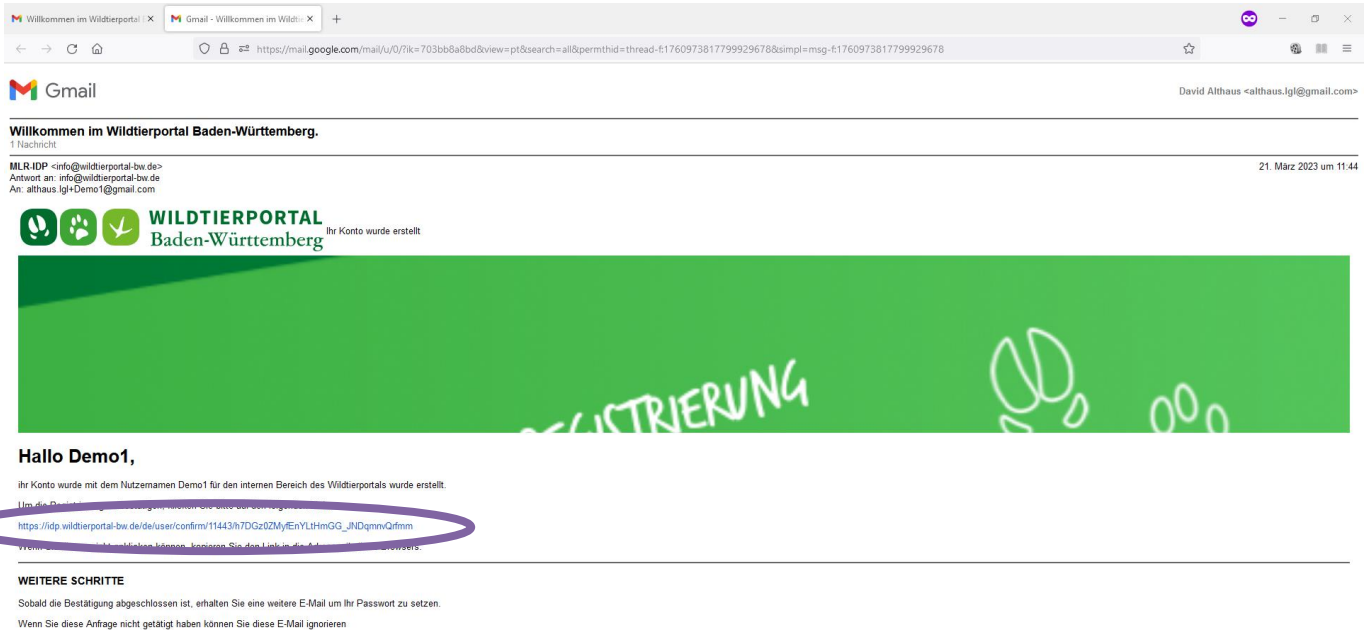


The screenshot shows the confirmation page after registration. The browser address bar shows <https://idp.wildtierportal-bw.de/de/frontend/user/registered>. The page has a green header with the portal logo. Below the header, there is a confirmation message box titled 'NUR NOCH ZWEI SCHRITTE'. The message box contains the following text:


- 'Vielen Dank für Ihre Registrierung im Wildtierportal. ✓'.
- 'Aus Sicherheitsgründen erhalten Sie in Kürze eine E-Mail zur Bestätigung Ihrer Registrierung.'
- A red 'Hinweis' (Note) icon followed by text: 'Falls Sie unsere Bestätigungs-E-Mail nicht in Ihrem Posteingang sehen, prüfen Sie bitte Ihren **Spam-Ordner**.'

Below the message box, there is a green envelope icon. A handwritten note 'JETZT E-MAILS (HECKEN UND REGISTRIERUNG BESTÄTIGEN)' with an arrow points to this icon. To the right of the message box, there is a small grey box with the text: 'Info: Ihr Konto wurde erstellt und eine Nachricht mit weiteren Anweisungen wurde an Ihre E-Mail-Adresse geschickt.' At the bottom of the page, there is a footer with 'Wildtierportal Baden-Württemberg © 2023' and a navigation menu: 'Impressum Datenschutz FAQ Hilfe Kontakt'.

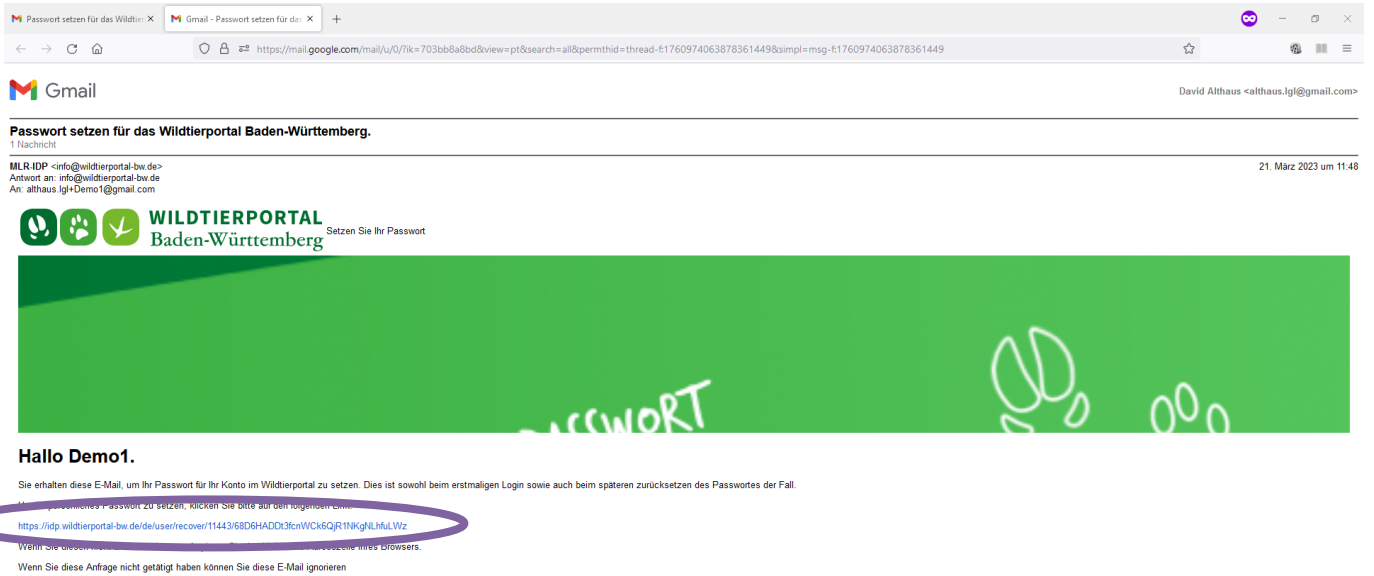
Wechsel in Mailpostfach (SPAM-Ordner kontrollieren):



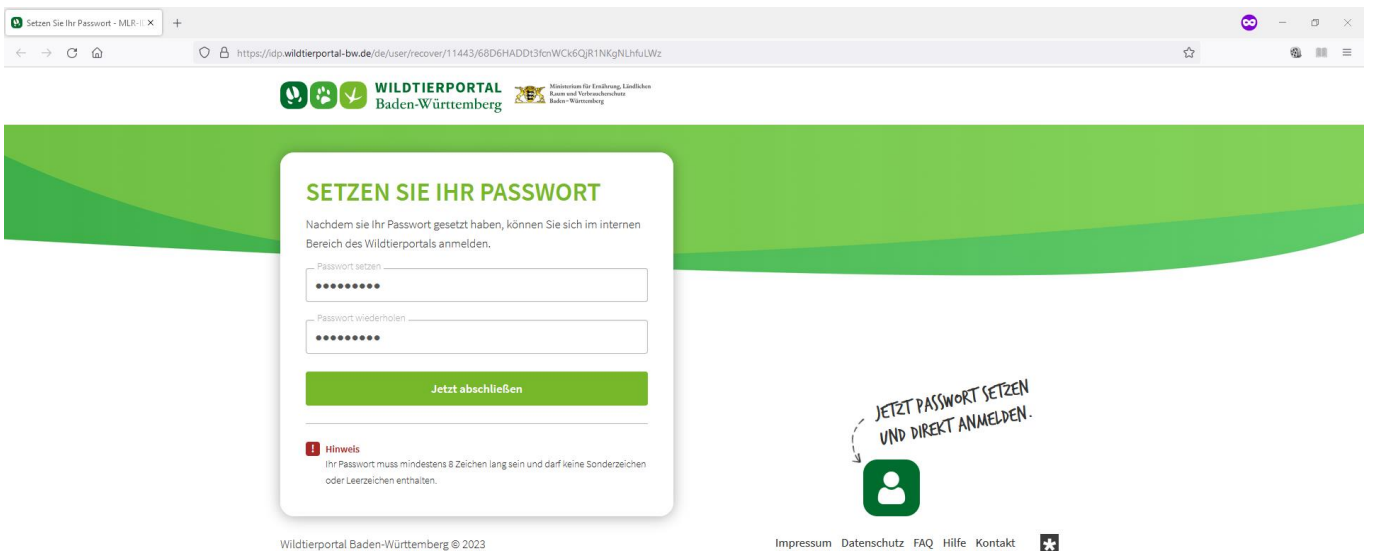
Klick auf den Link führt zu folgender Seite:



Erneut Wechsel in Mailpostfach (SPAM-Ordner kontrollieren):



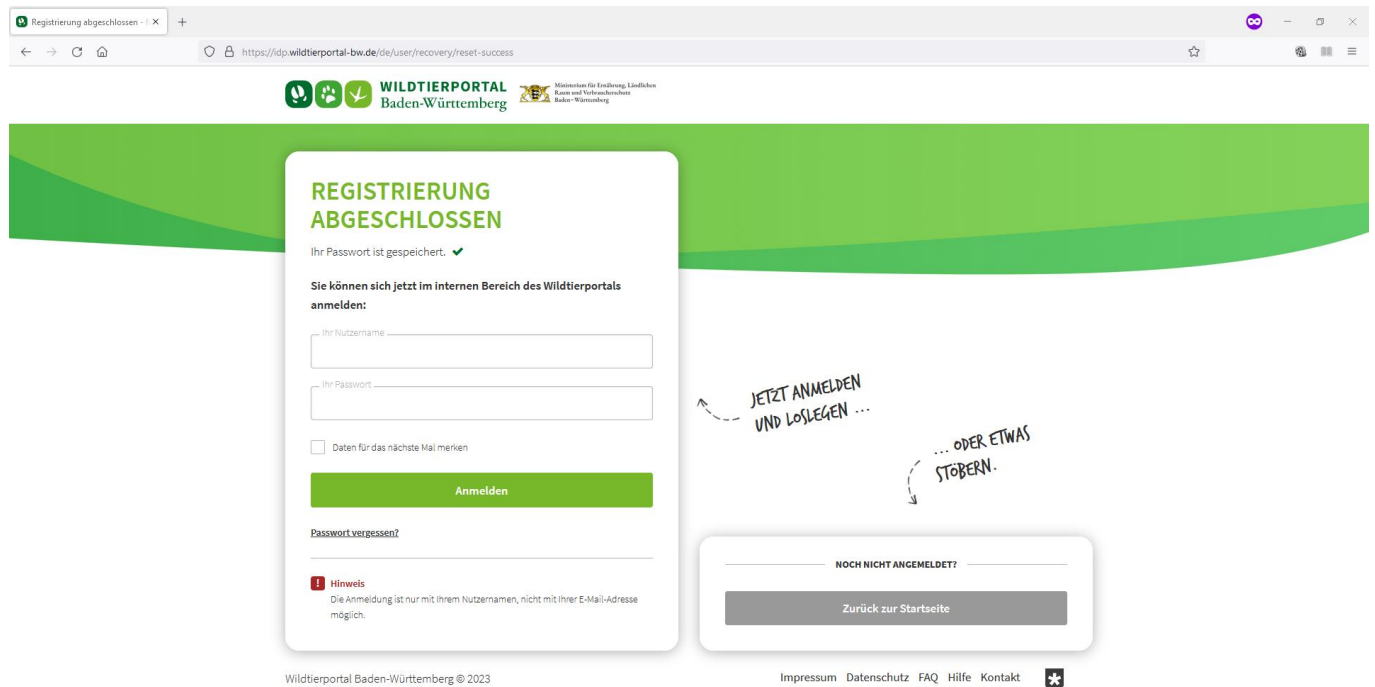
Auf folgender Seite das Passwort definieren:



2 Erste Anmeldung

Je nachdem, ob die erste Anmeldung direkt nach der Registrierung oder zu einem späteren erfolgt, kommen Sie auf unterschiedliche (aber sehr ähnliche) Seiten.

Fall 1, direkte Anmeldung:



Registrierung abgeschlossen - x

https://idp.wildtierportal-bw.de/de/user/recovery/reset-success

WILDTIERPORTAL
Baden-Württemberg

Ministerium für Ernährung, Ländlichen Raum und Verbraucherschutz
Baden-Württemberg

REGISTRIERUNG ABGESCHLOSSEN

Ihr Passwort ist gespeichert. ✓

Sie können sich jetzt im internen Bereich des Wildtierportals anmelden:

Ihr Nutzernamen _____

Ihr Passwort _____

☐ Daten für das nächste Mal merken

Anmelden

Passwort vergessen?

Hinweis
Die Anmeldung ist nur mit Ihrem Nutzernamen, nicht mit Ihrer E-Mail-Adresse möglich.

JETZT ANMELDEN UND LOSLEGEN ...

... ODER ETWAS STÖßERN.

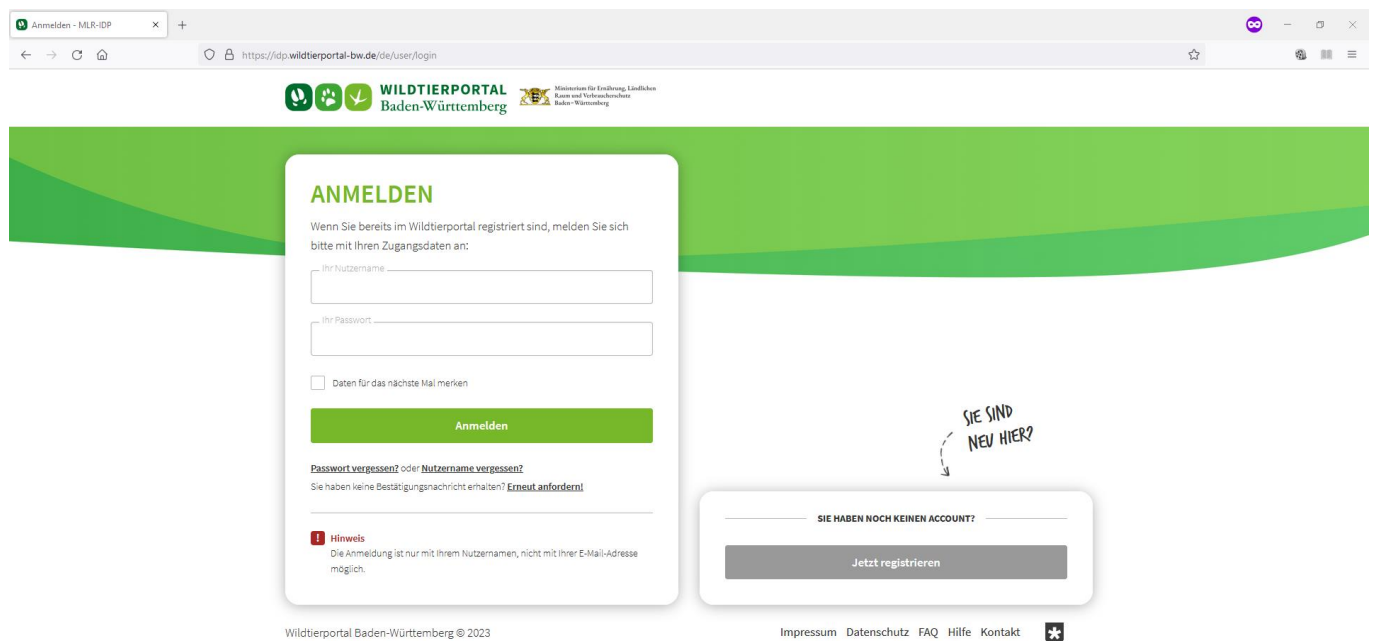
NOCH NICHT ANGEMELDET?

Zurück zur Startseite

Wildtierportal Baden-Württemberg © 2023

Impressum Datenschutz FAQ Hilfe Kontakt

Fall 2, spätere Anmeldung (nach Klick auf Anmelden auf der Startseite / vgl. erste Abbildung):



Anmelden - MLR-IDP

https://idp.wildtierportal-bw.de/de/user/login

WILDTIERPORTAL
Baden-Württemberg

Ministerium für Ernährung, Ländlichen Raum und Verbraucherschutz
Baden-Württemberg

ANMELDEN

Wenn Sie bereits im Wildtierportal registriert sind, melden Sie sich bitte mit Ihren Zugangsdaten an:

Ihr Nutzernamen _____

Ihr Passwort _____

☐ Daten für das nächste Mal merken

Anmelden

Passwort vergessen? oder Nutzernamen vergessen?

Sie haben keine Bestätigungsnachricht erhalten? Erneut anfordern!

Hinweis
Die Anmeldung ist nur mit Ihrem Nutzernamen, nicht mit Ihrer E-Mail-Adresse möglich.

SIE SIND NEU HIER?

SIE HABEN NOCH KEINEN ACCOUNT?

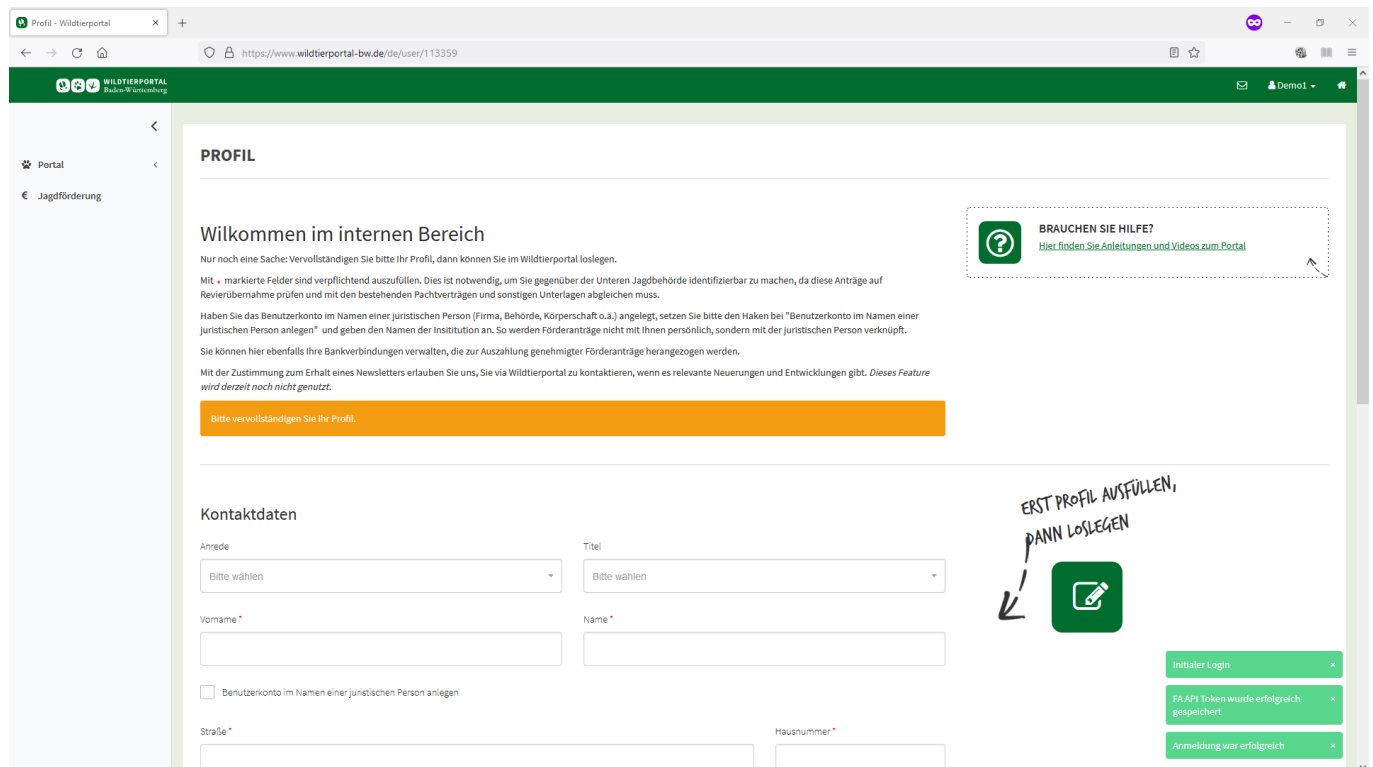
Jetzt registrieren

Wildtierportal Baden-Württemberg © 2023

Impressum Datenschutz FAQ Hilfe Kontakt

3 Profilinformationen vervollständigen

Nach der Anmeldung landen Sie auf folgender Seite auf der Sie Ihre Nutzerdaten vervollständigen müssen:



PROFIL

Willkommen im internen Bereich

Nur noch eine Sache: Vervollständigen Sie bitte Ihr Profil, dann können Sie im Wildtierportal loslegen.

Mit * markierte Felder sind verpflichtend auszufüllen. Dies ist notwendig, um Sie gegenüber der Unteren Jagdbehörde identifizierbar zu machen, da diese Anträge auf Reviervübernahme prüfen und mit den bestehenden Pachtverträgen und sonstigen Unterlagen abgleichen muss.

Haben Sie das Benutzerkonto im Namen einer juristischen Person (Firma, Behörde, Körperschaft o.ä.) angelegt, setzen Sie bitte den Haken bei "Benutzerkonto im Namen einer juristischen Person anlegen" und geben den Namen der Institution an. So werden Förderanträge nicht mit Ihnen persönlich, sondern mit der juristischen Person verknüpft.

Sie können hier ebenfalls Ihre Bankverbindungen verwalten, die zur Auszahlung genehmigter Förderanträge herangezogen werden.

Mit der Zustimmung zum Erhalt eines Newsletters erlauben Sie uns, Sie via Wildtierportal zu kontaktieren, wenn es relevante Neuerungen und Entwicklungen gibt. Dieses Feature wird derzeit noch nicht genutzt.

Bitte vervollständigen Sie Ihr Profil.

Kontaktdaten

Anrede: Bitte wählen Titel: Bitte wählen

Vorname: Name:

☐ Benutzerkonto im Namen einer juristischen Person anlegen

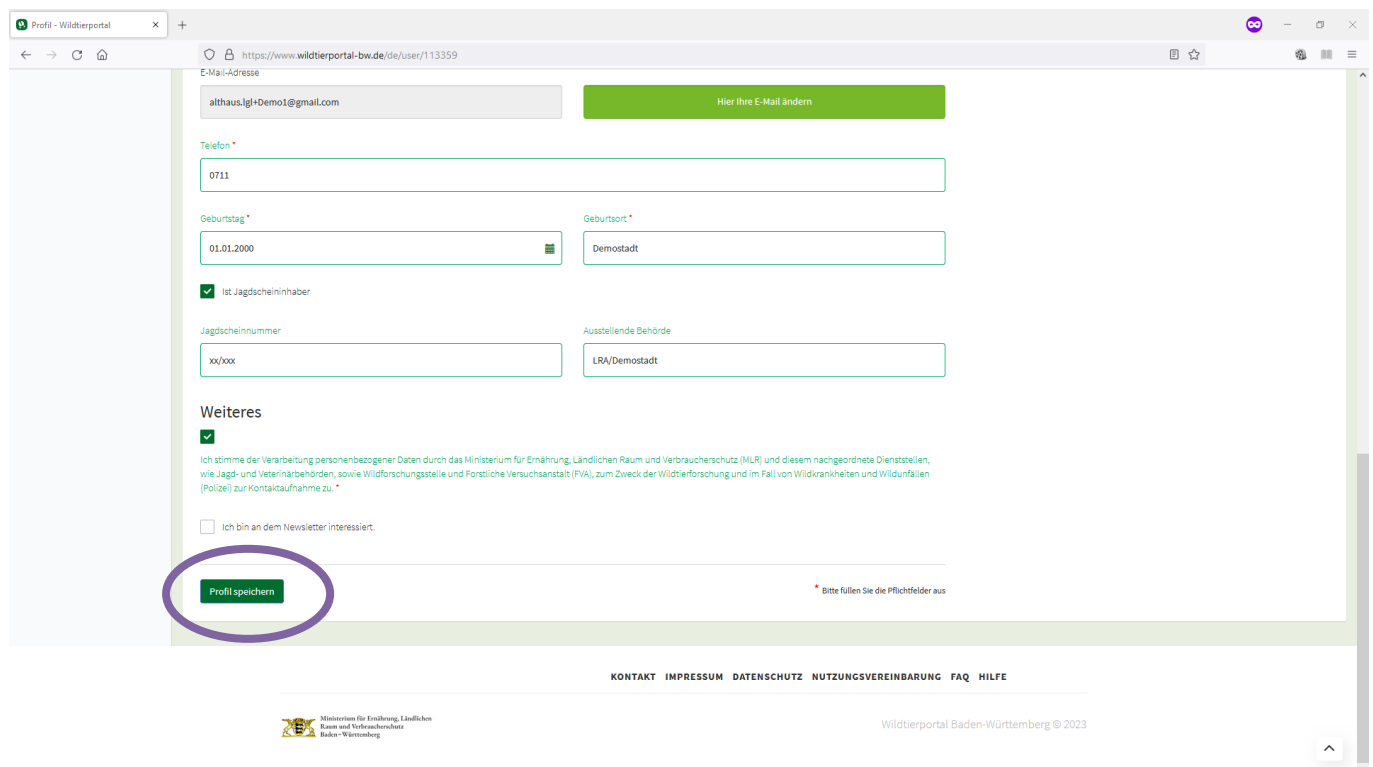
Straße: Hausnummer:

BRAUCHEN SIE HILFE?
[Hier finden Sie Anleitungen und Videos zum Portal](#)

Initialer Login
 FA API Token wurde erfolgreich gespeichert
 Anmeldung war erfolgreich

ERST PROFIL AUSFÜLLEN, DANN LOSLEGEN

Nach Klicken auf „Profil speichern“ ist der Registrierungsprozess abgeschlossen und das Wildtierportal nutzbar.



PROFIL

Willkommen im internen Bereich

Nur noch eine Sache: Vervollständigen Sie bitte Ihr Profil, dann können Sie im Wildtierportal loslegen.

Mit * markierte Felder sind verpflichtend auszufüllen. Dies ist notwendig, um Sie gegenüber der Unteren Jagdbehörde identifizierbar zu machen, da diese Anträge auf Reviervübernahme prüfen und mit den bestehenden Pachtverträgen und sonstigen Unterlagen abgleichen muss.

Haben Sie das Benutzerkonto im Namen einer juristischen Person (Firma, Behörde, Körperschaft o.ä.) angelegt, setzen Sie bitte den Haken bei "Benutzerkonto im Namen einer juristischen Person anlegen" und geben den Namen der Institution an. So werden Förderanträge nicht mit Ihnen persönlich, sondern mit der juristischen Person verknüpft.

Sie können hier ebenfalls Ihre Bankverbindungen verwalten, die zur Auszahlung genehmigter Förderanträge herangezogen werden.

Mit der Zustimmung zum Erhalt eines Newsletters erlauben Sie uns, Sie via Wildtierportal zu kontaktieren, wenn es relevante Neuerungen und Entwicklungen gibt. Dieses Feature wird derzeit noch nicht genutzt.

Bitte vervollständigen Sie Ihr Profil.

Kontaktdaten

E-Mail-Adresse: althaus.lgt+Demo1@gmail.com Hier Ihre E-Mail ändern

Telefon: 0711

Geburtsdatum: 01.01.2000 Geburtsort: Demostadt

☒ Ist Jagdscheinhaber

Jagdscheinnummer: xx/xxx Ausstellende Behörde: LRA/Demostadt

Weiteres

☒ Ich stimme der Verarbeitung personenbezogener Daten durch das Ministerium für Ernährung, Ländlichen Raum und Verbraucherschutz (MLR) und diesem nachgeordnete Dienststellen, wie Jagd- und Veterinärbehörden, sowie Wildforschungsstelle und Forstliche Versuchsanstalt (FVA), zum Zweck der Wildtierforschung und im Fall von Wildkrankheiten und Wildunfällen (Polizei) zur Kontaktaufnahme zu.

☐ Ich bin an dem Newsletter interessiert.

Profil speichern

* Bitte füllen Sie die Pflichtfelder aus

Initialer Login
 FA API Token wurde erfolgreich gespeichert
 Anmeldung war erfolgreich

KONTAKT IMPRESSUM DATENSCHUTZ NUTZUNGSVEREINBARUNG FAQ HILFE

Ministerium für Ernährung, Ländlichen Raum und Verbraucherschutz Baden-Württemberg Wildtierportal Baden-Württemberg © 2023